








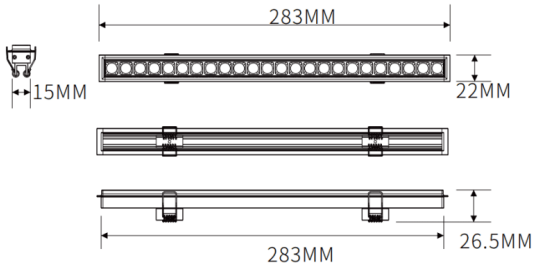
Recessed symmetric

Code article	86.LR06.1430.01
Type de produit	Intérieurs
Catégorie	Projecteurs sur rail
Famille	CABINET
Sous-famille	Recessed symmetric
Pictograms	    

Dimensions

Product dimensions (mm) L283\*W22\*H15mm

Dessin technique



Produit	
Puissance système (W)	8
Flux lumineux utile (lm)	705.12
Efficacité lumineuse (lm/W)	88.14
Angle de faisceau	55°
Durée de vie utile (h)	50000hrs L80 B10
Température de couleur (K)	4000
Uniformité chromatique (SDCM)	SDCM3
CRI	90